

Writer: práctica 5.4 (vídeo 5)

Contenido:

- Copiar el formato de un texto.

Mira con atención el contenido del [vídeo 5](#).

1.- Abre el documento **Writer_5_4_P** y lo guardas en la carpeta **Mis_trabajos**.

Dicen los viejos que en este país hubo una guerra
y hay dos Españas que guardan aún,
el rencor de viejas deudas
Dicen los viejos que este país necesita
palo largo y mano dura
para evitar lo peor.

Pero yo sólo he visto gente
que sufre y calla
dolor y miedo.
Gente que sólo desea su pan,
su hembra y la fiesta en paz

(Estribillo)

Dicen los viejos que hacemos lo que nos da la gana
Y no es posible que así pueda haber
Gobierno que gobierne nada
Dicen los viejos que no se nos dé rienda suelta
que todos aquí llevamos
la violencia a flor de piel

Pero yo sólo he visto gente muy obediente
hasta en la cama
Gente que tan sólo pide
vivir su vida, sin más mentiras y en paz


(Estribillo)

LIBERTAD SIN IRA





CEPER “Pintor Zuloaga” (Cádiz)

2.- Cambia al tipo de fuente URW Palladio, 14.

3.- Copia el estribillo con el botón **Copiar**  y pégalo con el botón **Pegar** en los lugares donde debe ir el Estribillo. Este sería el estribillo completo.

**LIBERTAD, LIBERTAD sin ira LIBERTAD,
guárdate tu miedo y tu ira
porque hay LIBERTAD, sin ira LIBERTAD,
y si no la hay sin duda la habrá.**

4.- Selecciona y **Corta**  el título de la canción, que está al final, y lo **Pegas**  al principio.


5.- Guarda los cambios.

6.- Escribe debajo:

Jarcha nació en el año 1972 de la mano de Ángel Corpa, este grupo de Folk andaluz reivindicó la música popular tradicional de nuestro país, en sus letras no se olvidaron de los temas sociales en esos años de cambios.


7.- Cambia el formato:

- Pon el **título** con el tipo de letra GARUDA, tamaño 14, negrita, subrayado, azul 5.
- El **primer verso**: PURISA, tamaño 13, verde 7 y guárdalo.

8.- **Copia el formato**  del primer verso y pásalo por toda la canción. Guarda los cambios.

CEPER “Pintor Zuloaga” (Cádiz)

9.- Cambia del formato del **primer verso del estribillo**: COURIER, tamaño 12, cursiva, verde 4.

10.- **Copia el formato**  del primer verso del estribillo para todos los versos y pásalo por el otro estribillo.

11.- Ya tienes la canción terminada. Haz clic en el botón de **Guardar**, y comprueba que está en tu pendrive en **Mis_trabajos**, con el nombre de **Writer_5_4_P**.

Nota: Realiza esta práctica, en tu ordenador, cuantas veces lo necesites.